POLIDIS

test de grossesse

Mode d'emploi

Votre mini test de grossesse Polidis peut être réalisé à toute heure de la journée, dès le premier jour prévu des règles.

Fonctionnement du test

1. Déchirez le sachet afin d'en sortir le test, seulement au moment de son utilisation.
2. Retirer le capuchon pour libérer la tige absorbante.

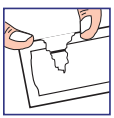

ATTENTION
le sachet du stick ne doit être ouvert qu'au moment du test.

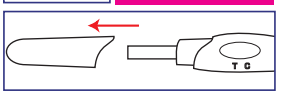

3. Tenez le test à son extrémité de manière à placer la tige absorbante dirigée vers le bas sous le flux de votre urine, pendant quelques secondes. Veillez à ce que le jet d'urine n'atteigne pas la fenêtre de lecture.

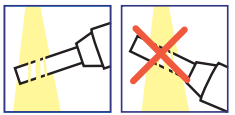

Lecture du résultat

4. ATTENTION : Pour ne pas fausser le résultat, il est très important de placer le stick à plat sur une table et de ne pas le garder en main, tige dirigée vers le haut.
À partir de 5 minutes le résultat est lisible.

Une seule ligne rouge apparaît dans la partie arrière de la fenêtre, vous n'êtes pas enceinte.



Pas enceinte

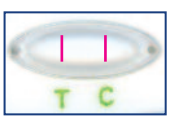

Enceinte

Deux lignes rouges apparaissent dans la fenêtre, vous êtes enceinte. Même si la ligne est pâle, vous êtes enceinte.

Les questions fréquemment posées

Comment fonctionne le test ?

L'HCG est une hormone que produit le corps de la femme dès le début de la grossesse. Le mini test de grossesse Polidis détecte la présence de cette hormone dans l'urine, même en très faible quantité, dès le 10e jour de la conception.

Quelle est la fiabilité de mon test de grossesse Polidis ?

Le mini test de grossesse Polidis est tout aussi sûr que les tests pratiqués en laboratoire.

Quand puis-je utiliser mon test de grossesse Polidis au plus tôt ?

Le test de grossesse Polidis est précoce et permet de détecter l'HCG dans votre urine dès le premier jour prévu des règles.

Dois-je utiliser la première urine du matin ?

Non. Le mini test de grossesse Polidis est réalisable à tout moment de la journée. Si vous utilisez les premières urines du matin, le résultat sera plus lisible.

Certains médicaments peuvent-ils perturber le résultat ?

Seuls les médicaments contre la stérilité contenant de l'HCG ou de l'HMG peuvent donner un faux positif.

Composition

Anticorps d'antichaine α et β de l'HCG aglutinés à des nanoparticules d'or.

Que se passe-t-il si je lis le résultat du mini test sans attendre 5 minutes ?

Le résultat peut être inexact. Il est important d'attendre les 5 minutes necessaires pour que le test réagisse. Celui-ci est définitif après 10 minutes et ne variera plus pendant au moins 4 jours.

Que dois-je faire si le test est positif ?

Vous devez consulter votre médecin. Il est important pour votre santé ainsi que celle de votre bébé de s'assurer d'un suivi prénatal précoce.

Que dois-je faire si le test est négatif ?

L'hormone de grossesse (L'HCG) n'ayant pas été détectée, vous n'êtes pas enceinte. En cas de doute, réalisez un nouveau test après 48 heures. Si vos règles ne surviennent pas dans le délai d'une semaine, nous vous conseillons de consulter votre médecin.

Que se passe t-il si aucun trait ou un seul trait près du "T" apparaît ?

Probablement qu'une faute de manipulation s'est produite, il est recommandé de pratiquer un nouveau mini test.